

PERGAMUM



O que é a Pergamum?

A Pergamum é um sistema integrado de gestão de bibliotecas que permite o gerenciamento de acervos, empréstimos e consultas

a materiais.

Nela você irá encontrar o acervo dos livros do nosso campus, onde você poderá saber a quantidade exemplares e poderá reservá-los também.

No Pergamum você faz login com sua matrícula e senha do SUAP, fazendo login você vai entrar na página **Meu Pergamum**.

No Meu Pergamum você poderá ver:

- Seus empréstimos
- Solicitações
- Poderá renovar seus livros emprestados
- Fazer uma reserva de um livro que você queira pegar.
- Seu histórico de empréstimos
- Entre outros.

Para acessar à plataforma, pesquisar títulos e realizar leituras, basta seguir os seguintes passos:

1º PASSO: Entre o link: <https://suap.ifsp.edu.br/accounts/login/>

e faça seu login no SUAP.



 Login

Usuário:

Senha:

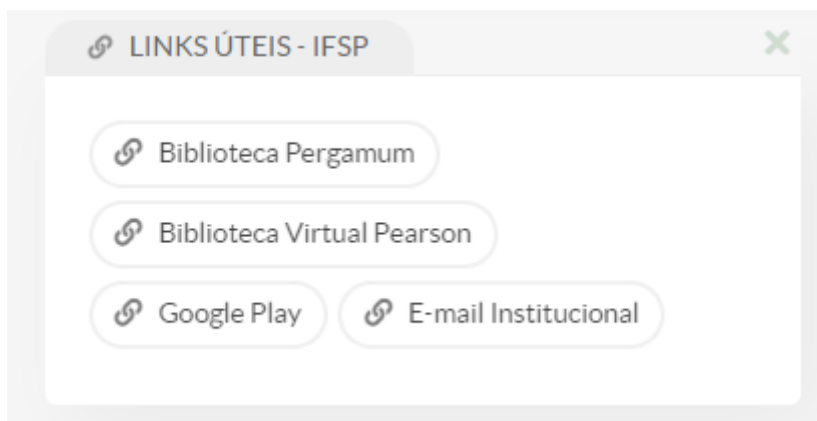
Usuário Externo? ☐

Acessar

[Esqueceu ou deseja alterar sua senha?](#)

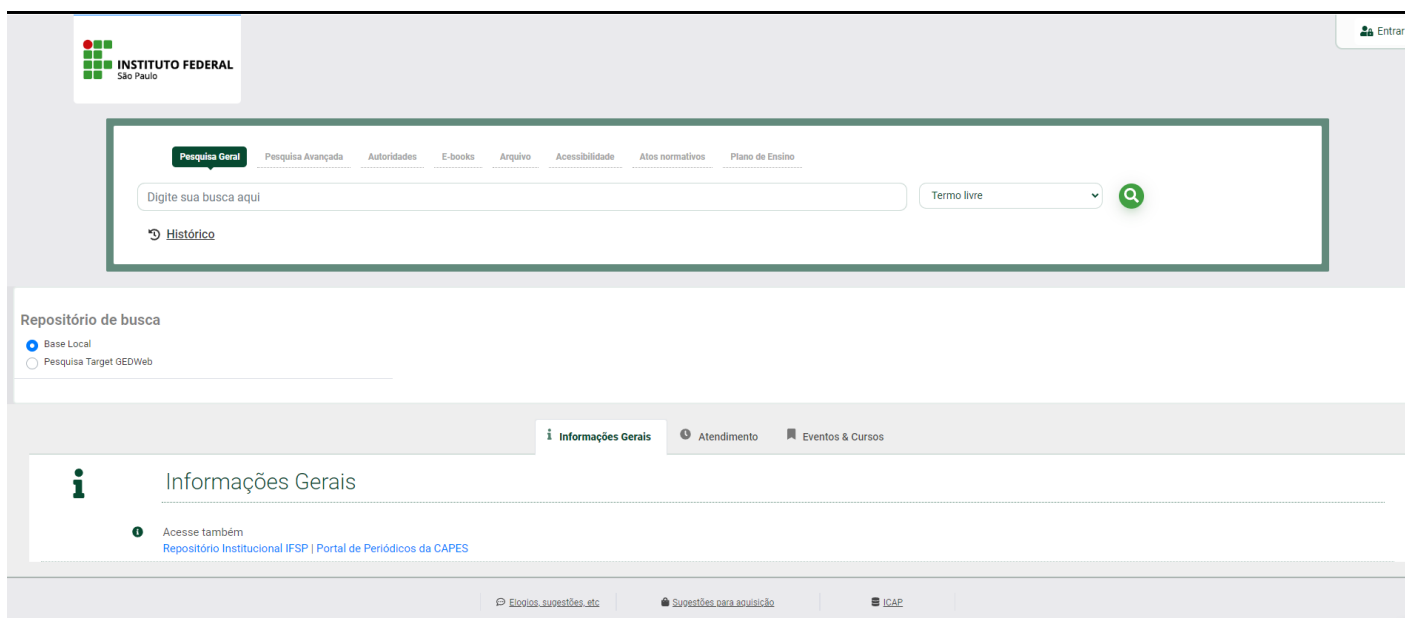
[Primeiro acesso](#)

2º PASSO: Ao entrar no SUAP você deve descer a página inicial até encontrar a aba **LINKS ÚTEIS -IFSP** e clicar sobre **Biblioteca Pergamum**.



3º PASSO: Irá abrir a página inicial da Pergamum onde você poderá fazer pesquisas do acervo da biblioteca.

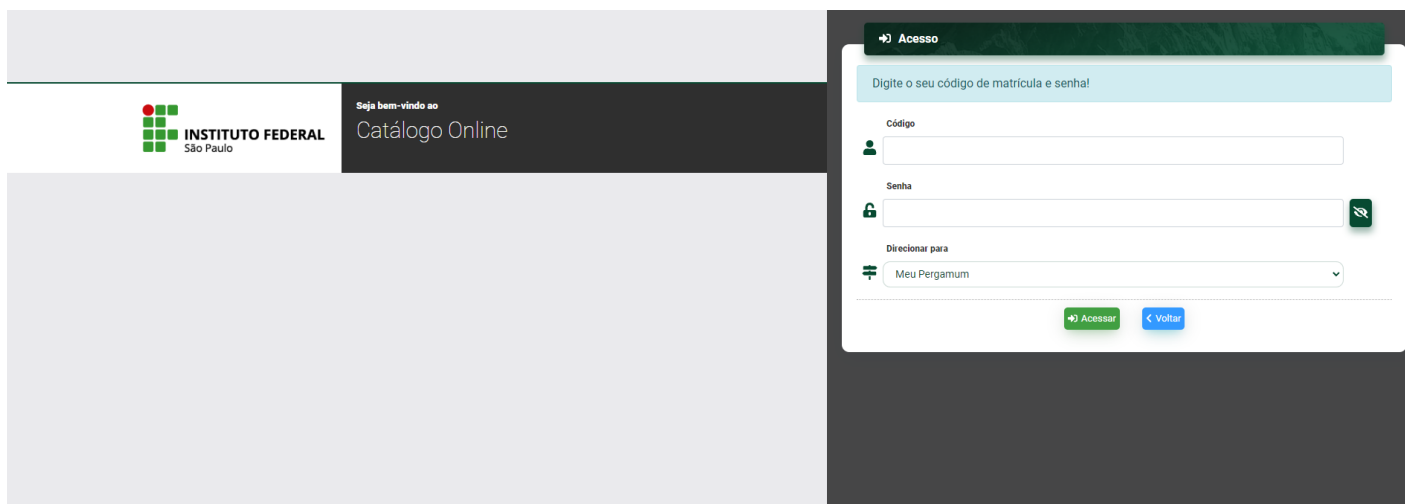
Lembrando de filtrar o Campus para o de Sertãozinho



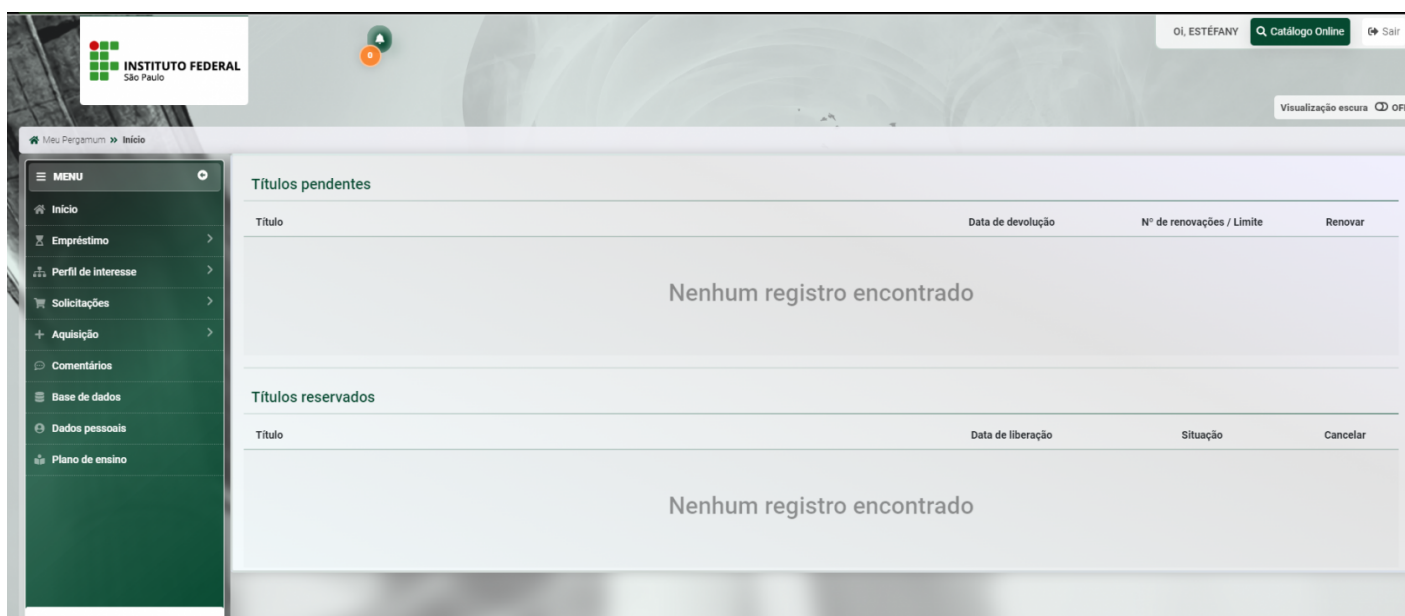
4º PASSO: Caso queira renovar ou reservar algum livro você deve fazer o login na Pergamum.

Na página inicial mesmo você vai encontrar no canto superior direito "entrar" e é por lá que fará o seu login.

Ao clicar abrirá esta página.



5º PASSO: Após fazer o login está será a página que irá aparecer para você, onde poderá fazer suas renovações e reservas.



Revision #3

Created Mon, Sep 16, 2024 7:17 PM by Estéfany Cristina Lima Luz

Updated Wed, Sep 18, 2024 5:50 PM by Estéfany Cristina Lima Luz